

Hola bienvenido a la guía práctica para su trámite del Registro Único de Proponentes de La Cámara de Comercio de Facatativá, es fácil, rápido y seguro le tomara solo unos minutos comencemos:

- 1- Por primera medida diríjase al chat de la página de la Cámara de Comercio de Facatativá y solicite la creación de un usuario del sistema SII con su respectiva contraseña, para que usted pueda ingresar a su plataforma y realice el trámite de forma virtual.
- 2- Ingrese por el siguiente link y seleccione el trámite a realizar:
<https://ccfacatativa.org.co/servicios-registrales/registro-unico-de-proponentes/>

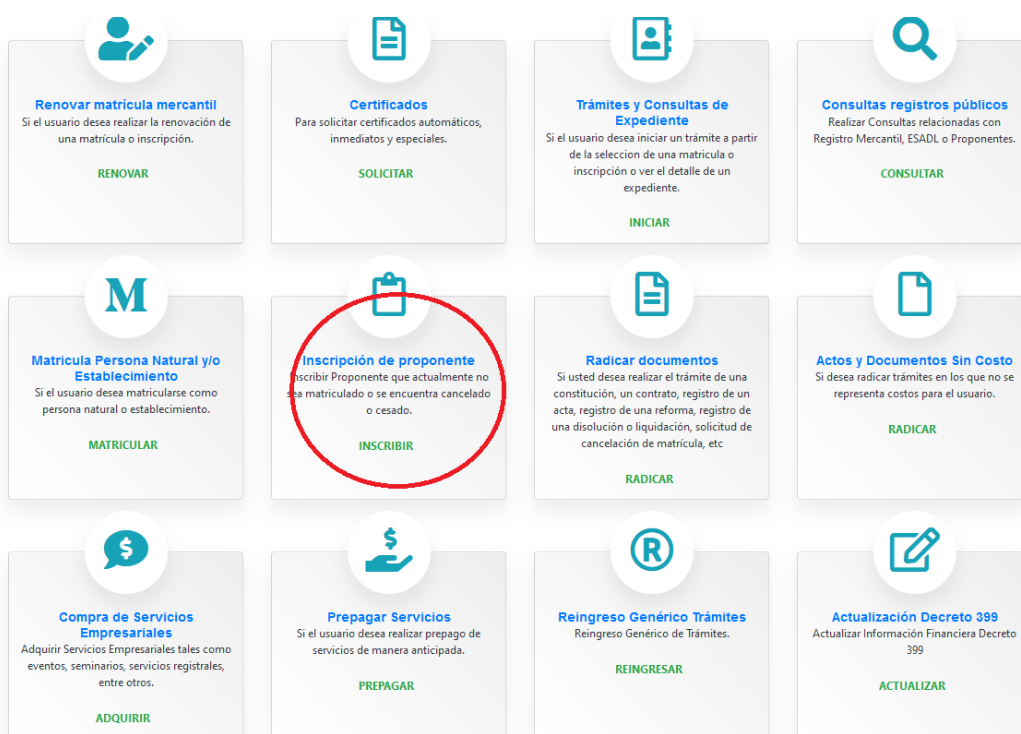


INSCRIPCION DE PROPONENTES

- 1- El proceso del Registro de proponentes inicia con el ingreso a la plataforma del Sistema Integrado de Información SII, con su usuario, número de cédula del titular o representante legal y contraseña:



2- Seleccione la opción de inscripción de proponente:



3- Diligencie todos los campos requeridos y después encontrará otra la opción continuar y el formulario:

Screenshot of the 'Inscripción de Proponentes' form in the 'CAMARA DE COMERCIO DE FACATATIVA' system. The form is titled 'Selección identificación' and includes instructions for users. It features fields for 'Tipo de Proponente' (set to 'Persona jurídica'), 'Identificación' (set to '2 - NIT'), and 'No. Identificación'. A red oval highlights the 'Identificación' and 'No. Identificación' fields. Below these fields are 'Limpiar' and 'Continuar' buttons. A second section at the bottom asks for a recovery number ('No. Recuperación') with a 'Continuar' button.

Selección identificación

Señor usuario. Para iniciar el proceso de inscripción al Registro Único de Proponentes, seleccione por favor el tipo de persona que es (natural, jurídica o sociedad extranjera) e indiquenos su tipo de identificación y número de identificación. En caso de persona jurídica o sociedad extranjera seleccione como tipo de identificación Nit y dígame su número de Nit incluyendo el dígito de verificación.

Tipo de Proponente: Persona jurídica

Identificación: 2 - NIT

No. Identificación: No identificación

Botones: Limpiar, Continuar

Si usted había iniciado previamente un trámite de inscripción y desea retomarlo, por favor digite el número de recuperación asignado a su trámite.

No. Recuperación: NÚMERO RECUPERACIÓN

Botón: Continuar

FORMULARIO

CAMARA DE COMERCIO DE FACATATIVA

Por favor complete la información que se solicita a continuación. Si usted se encontraba previamente inscrito (como proponente o comerciante) habrá ciertos datos que no podrá modificar. Si detecta error en ellos por favor informe a la Cámara de Comercio.

Tipo Proponente: **Organización:** **Nombre completo:**

Primer apellido: **Segundo apellido:** **Primer nombre:**

Segundo nombre: **Tipo de identificación:** **Número de identificación:**

Número del Nit:

***** LIQUIDACIÓN *****

Si está de acuerdo con la liquidación y ha digitado la información solicitada, por favor oprima el botón "Formulario" para continuar con el trámite.

Servicio	Numero	Prop.	Cantidad	Base	Valor
INSCRIPCIÓN	INSCRIPCIÓN PROponentes		1	\$0	\$176,000
				Valor bruto	\$176,000
				Iva	\$0
				Total	\$176,000

[Formulario](#) [Abandonar](#)

- 4- Al ingresar al formulario, se le designará un número de recuperación, el cual debe conservar hasta el final; evidenciará luego los bloques de información, debe diligenciarlos y cargar los documentos pertinentes en la parte inferior de cada bloque:

CAMARA DE COMERCIO DE FACATATIVA

Captura formulario proponentes (Decreto 1510 de 2013)

Apreciado usuario, usted podrá recuperar su trámite en cualquier momento citando el siguiente número de recuperación: J000CN

Información del registro

Número liquidación: **Tipo de trámite:** **Fecha:** **Nit:**

Nombre: **Estado trámite:** **Número recuperación:**

Captura de datos

Apreciado usuario, Por favor digite uno a uno los campos que se indican en cada grupo de datos. Igualmente ponga especial atención en aquellos grupos donde el sistema le solicita anexar soportes documentales y/o generar certificaciones. Estos mensajes le ayudarán a complementar la información que debe anexar y minimizar los riesgos de devolución.

Bloque 1 **Bloque 2** **Bloque 3** **Bloque 4** **Bloque 5**

Datos básicos

Datos básicos - Identificación

Por favor asegure que aparece correctamente su tipo de identificación y su número de identificación. Si esto no aparece correctamente, por favor modifíquelo.

Trámite: **Organización jurídica:** **Nit del proponente:**

La cantidad de bloques dependen de si el proponente es persona natural o jurídica

- 5- Después de diligenciados todos los bloques y cargados todos los documentos y certificaciones, se dirige a cada una de las siguientes opciones, generando clic en cada uno de ellas, hasta que se evidencia la opción de firma electrónica:



Acciones del formulario

[Validar el form...](#)
[Validar Soport...](#)
[Imprimir Borra...](#)
[Imprimir Form...](#)

[← Regresar](#)

Sistema Integrado de Información © Confecámaras [Volver arriba](#)

v SII.2.8.8 20200221

Después de dar clic se observa lo siguiente:

6- Realiza FIRMA ELECTRONICA

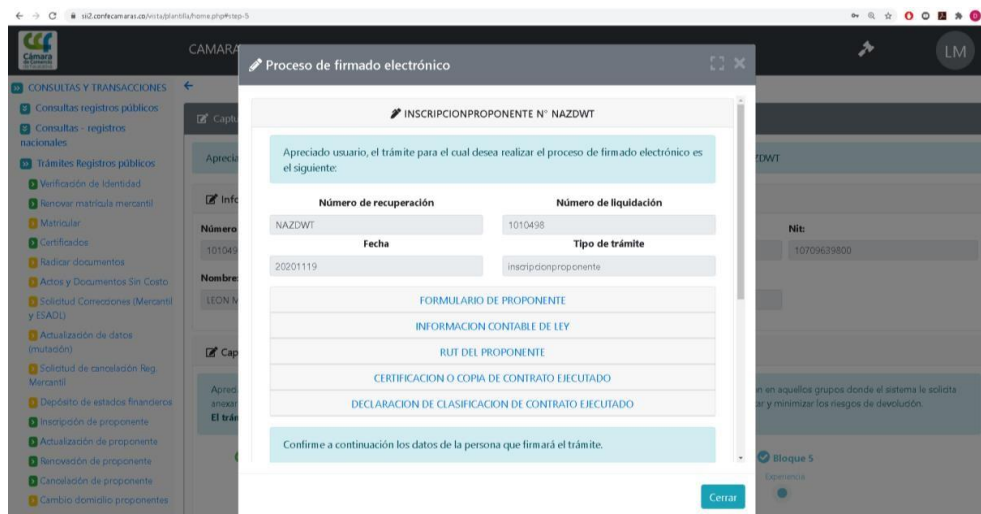
Ese paso lo deben hacer desde el usuario del representante legal y aparecerá un listado con la liquidación del trámite y los documentos adjuntos



Firmar Electrónicamente

[Imprimir Form...](#)
[Pago en Caja](#)
[Firmar Electr...](#)
[← Regresar](#)

Sistema Integrado de Información © Confecámaras [Declaración de privacidad](#) [Política de Tratamiento de la](#) [Volver arriba](#)



Proceso de firmado electrónico

INSCRIPCIONPROPONENTE N° NAZDWT

Apreciado usuario, el trámite para el cual desea realizar el proceso de firmado electrónico es el siguiente:

Número de recuperación	Número de liquidación
NAZDWT	1010498
Fecha	Tipo de trámite
20201119	inscripcionproponente

[FORMULARIO DE PROponente](#)
[INFORMACION CONTABLE DE LEY](#)
[RUT DEL PROponente](#)
[CERTIFICACION O COPIA DE CONTRATO EJECUTADO](#)
[DECLARACION DE CLASIFICACION DE CONTRATO EJECUTADO](#)

Confirme a continuación los datos de la persona que firmará el trámite.

[Cerrar](#)

Por favor confirme el correo electrónico. Le solicitamos la confirmación pues debemos asegurarnos que el correo asociado con el usuario y al que llegarán los soportes es el correcto.

Cancel OK

Número liquidación: 1010498

Nombre: LEON MORENO DIANA CAROLI

Estado trámite: 04 - Impresa

Número recuperación: NAZDWT

Proceso de firmado electrónico

DECLARACION DE CLASIFICACION DE CONTRATO EJECUTADO

Confirme a continuación los datos de la persona que firmará el trámite.

Número de identificación	Correo electrónico
LEON	@gmail.com
Primer apellido	Segundo apellido
DIANA	MORENO
Primer nombre	Segundo nombre
Celular	CAROLINA
Dirección	
CRA 9 4 25	

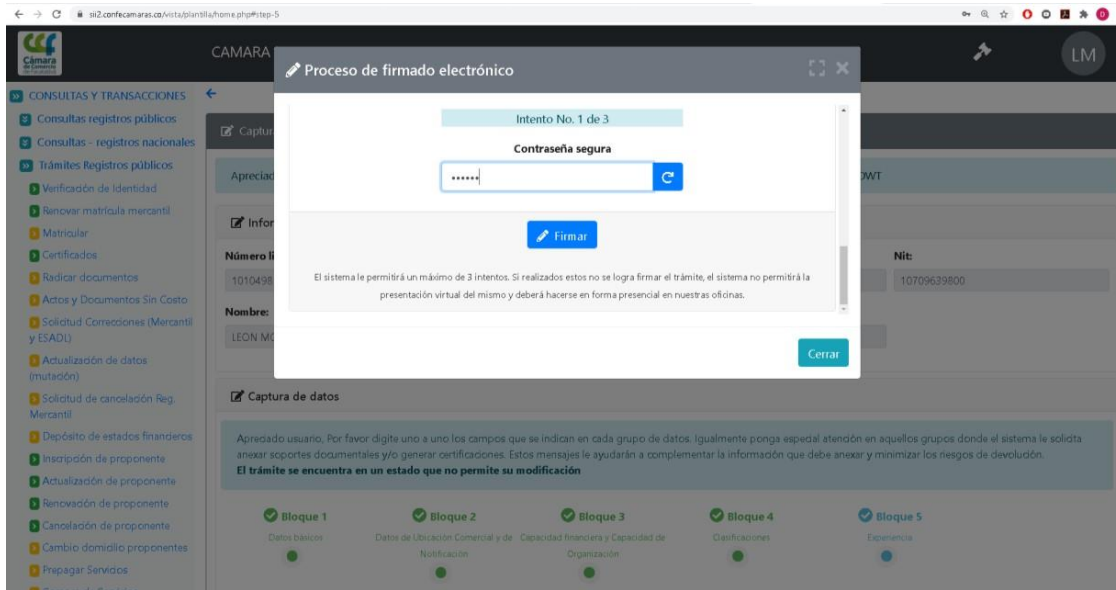
Estoy de acuerdo y acepto

Cerrar

Se verifica la información cargada al formulario y le das clic en :

Estoy de acuerdo y acepto

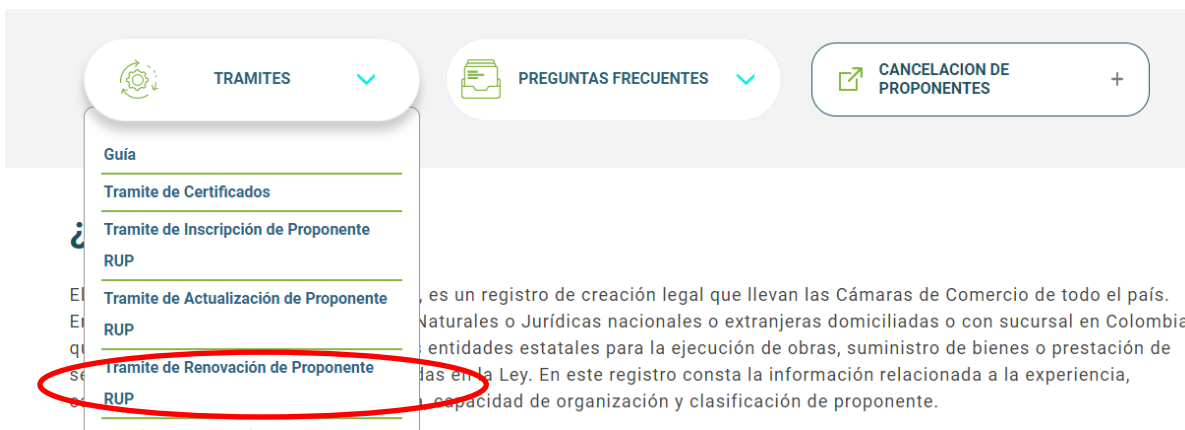
A continuación, digita la contraseña segura, que es la misma con la que el representante legal ingresa al trámite:



Después saldrá esta noticia de que la firma fue satisfactoria

RENOVACIÓN DE PROPONENTES

- 1- El proceso de renovación de proponentes inicia ingresando a la página web de la Cámara de Comercio de Facatativá por el siguiente enlace <https://ccfacatativa.org.co/realiza-tu-tramite/registro-unico-de-proponentes/> y se dirige por la ruta Trámites- Trámite de renovación proponente

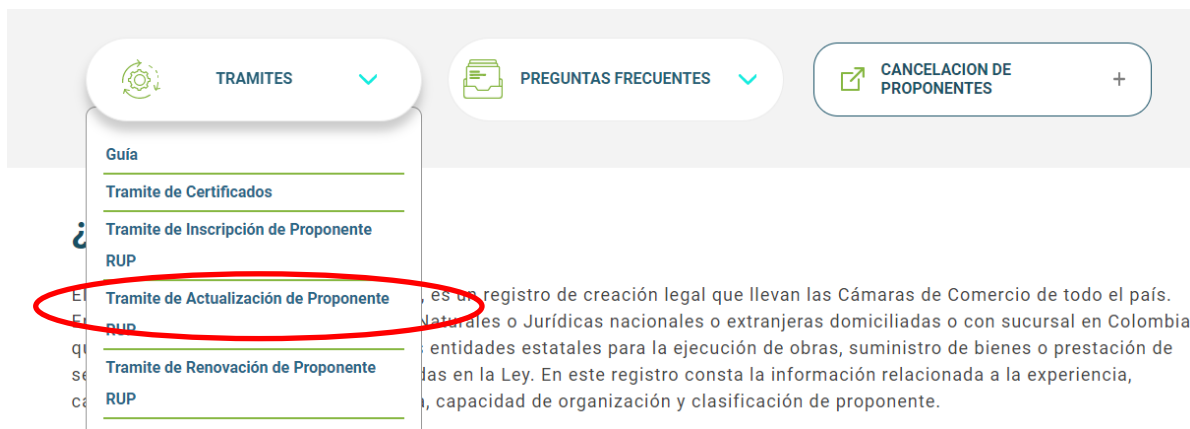


- 2- Automáticamente dicha opción redirecciona a la plataforma del Sistema Integrado de Información SII, con su usuario, número de cédula del titular o representante legal y la contraseña:

Realizado el paso anterior podrá continuar con el proceso exactamente igual que el paso número 3 de la inscripción del proponente

ACTUALIZACIÓN DE PROPONENTES

- 1- El proceso de renovación de proponentes inicia ingresando a la página web de la Cámara de Comercio de Facatativá por el siguiente enlace <https://ccfacatativa.org.co/realiza-tu-tramite/registro-unico-de-proponentes/> y se dirige por la ruta Trámites- Trámite de actualización de proponente



- 2- Automáticamente dicha opción redirecciona a la plataforma del Sistema Integrado de Información SII, con su usuario, número de cédula del titular o representante legal y la contraseña:

2- Se debe diligenciar la información solicitada

</

3- Para que le de las diferentes opciones de pago en PLACETOPLAY

← → ↻ sifacatativa.confecam.arias.cibrenias/proceso/mreg?pag=Electronico.php?accion=validarleccion&session_parametros=ZUHJd1pENRlRmRGLaGpMc0ZlY2g1QTRlZERMUEZPY0drc1JlJmRGMWJk0MXinVhRQDBHwJNGeWdpN1SQQSY1IbB... [lang es] [X]


seleccione seleccione seleccione

Responsable tributario

Google Translate

La Cámara de Comercio ha dispuesto para usted la posibilidad de realizar el pago de la(s) siguiente(s) forma(s):

Pagar con Sistema PlacetoPay

 placetopay
by evertec

La plataforma de pago PLACETOPAY es una plataforma de pago utilizada por la Cámara de Comercio que permite el pago en forma segura haciendo uso de Tarjetas de Crédito y/o debitando su cuenta de ahorros o corriente.

[PREGUNTAS FRECUENTES](#)

O si lo prefiere acérquese a cualquiera de nuestras oficinas a realizar el pago del servicio adquirido.

Pago en cualquiera de nuestras oficinas

Regresar al trámite

© 2020 Copyright: Confecam.arias

4- Lo dirige a la página para realizar el proceso de pago electrónico:

The screenshot shows a web browser window with the URL secure.placetopay.com/redireccion/session/30782086/9a3a3a8df7cc1791ad0626de9d9f4b0. The page header includes the Cámara de Comercio de Bogotá logo and the user name DIANA CAROLINA.

User Profile:

- DIANA CAROLINA**
dianacarolemo@gmail.com
- Total a pagar:** COP \$576,000
- Referencia:** 4701010498
- Descripción:** inscripciónproponente
- Fecha:** 2020-11-19 16:32:46
- Sesión:** 30782086

Payment Form:

Ingresa tus datos para iniciar el pago

Correo electrónico: dianacarolemo@gmail.com

Tipo de documento: Cédula de ciudadanía (dropdown menu)

Documento: 1070963980

Nombre: DIANA CAROLINA

Apellidos: LEON MORENO

Teléfono móvil: +57 310 2076884

CONTINUAR

No deseo continuar el proceso

Si lo requieres puedes contactarte con la empresa en el correo electrónico pago.electronico@cccatativa.org.co

Logos: placetopay, McAfee SECUR

TENGA EN CUENTA

1. La CCF tiene entre 5 a 10 días hábiles para realizar el estudio e inscripción del Proponente.
2. En caso de ser devuelto de forma condicional, el usuario posee 30 días calendario para un único reingreso
3. Cuando su proponente quede inscrito, deberán trascurrir 10 días hábiles para su firmeza, después de ello podrá expedir su certificado
4. Cualquier duda comunicarse con el número de celular de proponentes 3107809625 en un horario de lunes a viernes de 8: 00 am a 12: 00 M y de 2:00 pm a 5:00 pm